



PUBLIC EXPOSE



PT DARYA-VARIA LABORATORIA TBK

Hotel Fairmont, 7 Mei 2018

Jakarta



Topik / Topics :

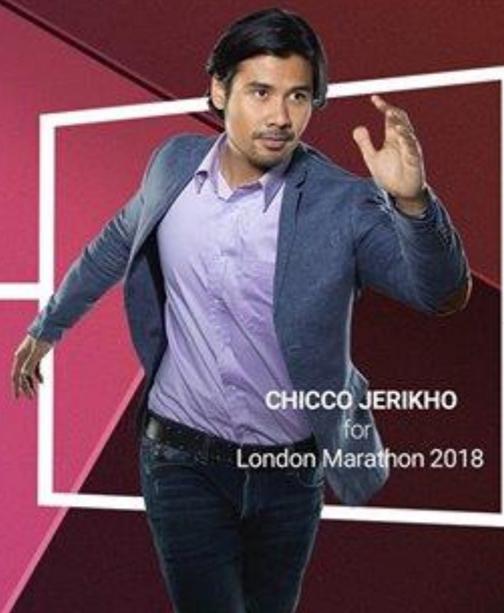
- 1. Tinjauan Pasar**
Market Overview
- 2. Sekilas tentang DVL**
DVL at a Glance
- 3. Tinjauan Bisnis DVL Tahun 2017**
DVL Business Overview FY 2017
- 4. Kinerja DVL Kuartal 1-2018**
DVL Performance 1st Q-2018

TINJAUAN PASAR

MARKET OVERVIEW

**ENERVON
ACTIVE**

PRESENTS
In partnership with WWF



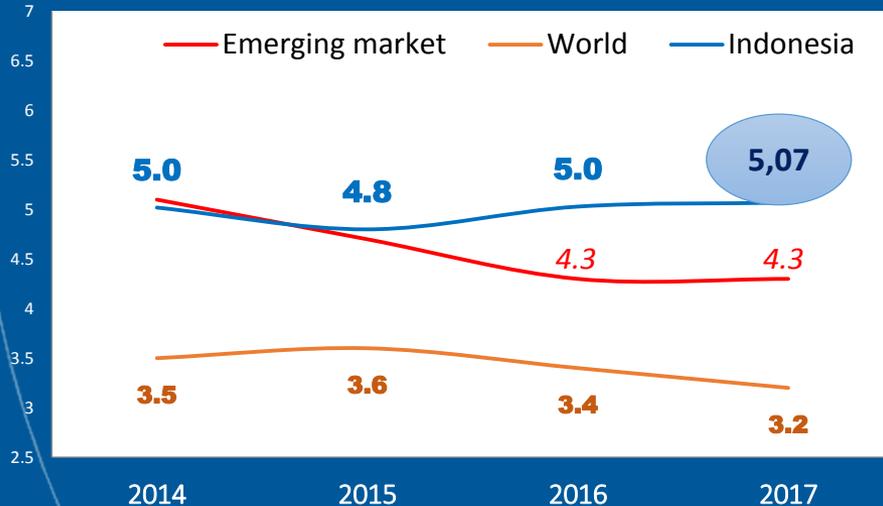
CHICCO JERIKHO
for
London Marathon 2018

UNTUK
LELAH
KITA

LELAH
WARRIORS

Kondisi Umum

General Conditions



Perekonomian Indonesia tumbuh 5,07%
Indonesia's economy grew by 5.07%

Sebagaimana dilaporkan oleh Badan Pusat Statistik (BPS), 2017:

- **Pendapatan Domestik Bruto (PDB) Rp13.588,8 triliun**
- **PDB per kapita sebesar Rp51,89 juta atau USD 3.876,8**
- **Komponen konsumsi rumah tangga berkontribusi 56,13%**
- **Belanja pemerintah berkontribusi 9,10%**

As reported by Central Statistics Agency (BPS), 2017:

- *Gross Domestic Product (GDP) Rp13,588.8 trillion*
- *GDP per capita Rp51.89 million or USD 3,876.8.*
- *Household consumption contributed 56.13%*
- *Government consumption 9.10%*

Kondisi Umum

General Conditions

Stabilitas makroekonomi terjaga dengan baik:

- **inflasi 3,61%**
- **nilai tukar Rp13.548 per dolar AS**

Macroeconomic stability was well-maintained:

- *inflation at 3.61%*
- *exchange rate closed 2017 at Rp13.548 to the US dollar*

Kondisi Umum

General Conditions

Perkembangan yang mempengaruhi industri farmasi:
Developments that impacted the pharmaceutical industry:

- **Peningkatan cakupan Program Jaminan Kesehatan Nasional (JKN) yang diselenggarakan BPJS Kesehatan hingga 70% penduduk Indonesia**
National Health Insurance (NHI) program by BPJS Kesehatan, increased its coverage to about 70% of Indonesian citizens
- **Semakin dekatnya penerapan untuk kriteria halal**
Impending implementation of halal compliance
- **Pengetatan peraturan oleh Badan Pengawas Obat dan Makanan (BPOM) Nasional**
Tightened regulations by the National Agency of Food & Drug Control (BPOM)

SEKILAS TENTANG DVL

DVL AT A GLANCE



VISI, MISI & NILAI

VISION, MISSION & VALUE

NILAI-NILAI PERUSAHAAN

BAYANIHAN

Kami bekerjasama dengan semangat gotong royong demi kemajuan perusahaan.

ETOS KETERBUKAAN

Kami mengutamakan kemurnikan yang transparan, jujur dan saling menghormati serta meningkatkan kolaborasi yang tulus di dalam perusahaan.

RASA PEDULI

Kami menghargai sesama dan memelihara hubungan baik antar rekan kerja dan dengan masyarakat sekitar kami.

SEMANGAT UNTUK MAJU

Kami selalu mengupayakan yang terbaik untuk memberikan hasil yang melampaui harapan para pemangku kepemimpinan.

AHLI DI BIDANGNYA


Kami menguasai bidang pekerjaan kami dan memegang teguh standar profesional yang berlaku.

TANGGUNG JAWAB

Kami bertanggung jawab terhadap apa yang kami katakan dan perbuat.

UTAMAKAN PELANGGAN

Kami memberikan kepuasan lebih kepada pelanggan melalui cara unik dan relevan yang memberikan nilai tambah pada kehidupan mereka.



MISI

Kami membangun Indonesia yang lebih sehat setiap orang di setiap waktu melalui produk dan pelayanan unggulan, bekerja sama sebagai satu keluarga "BERSATU."

VISI

Menjadi perusahaan terbaik yang menyediakan solusi kesehatan berkualitas di Indonesia.

VISION

We shall be the best provider of quality health and wellness solutions in Indonesia.

MISSION

We build a healthier Indonesia one person at a time with market leading products and services, working together as one "BERSATU" family.⁸

1976

Februari | February

Perseroan didirikan dengan nama PT Darya-Varia Laboratoria.

The Company established under the name of PT Darya-Varia Laboratoria.

1994

Oktober | October

Penawaran Umum Perdana atas 10.000.000 lembar saham.

Initial Public Offering of 10,000,000 shares.

1995

Januari | January

Akuisisi 60% saham PT Pradja Pharin, dan akuisisi sisa 40% saham dilakukan pada tahun 1996. Selanjutnya, pada tahun 2014 Perseroan melakukan merger dengan PT Pradja Pharin, di mana Perseroan menjadi pihak yang menerima penggabungan.

Acquisition of 60% ownership of PT Pradja Pharin, with the remaining 40% ownership was acquired in 1996. Subsequently, in 2014, Company conducted a merger with PT Pradja Pharin, in which Company became the surviving entity after the merger.

2001

Desember | December

Far East Drug (BVI) Co. Ltd. (FED), afiliasi Unilab, mengakuisisi 100% saham DVL Investment Ltd. (DVIL) dari First Pacific Ltd. HK. DVIL memiliki 89,5% saham pada Perseroan. FED membeli langsung 17.716.940 saham Perseroan pada tahun 2002 melalui penawaran tender, sehingga FED menjadi pemegang saham Perseroan secara langsung dengan kepemilikan 3,16%.

Far East Drug (BVI) Co. Ltd. (FED), affiliate of Unilab, acquired 100% ownership of DVL Investment Ltd. (DVIL) from First Pacific Ltd. HK. DVIL owned 89.5% of shares of the Company. FED directly purchased 17,716,940 shares of the Company in 2002 through tender offer, thus FED became a direct shareholder of the Company's, with a stake of 3.16%.

2016

Oktober | October

Relokasi kantor pusat baru ke gedung perkantoran South Quarter, berlokasi di wilayah strategis dan berkembang di Jakarta Selatan, sejak 3 Oktober 2016.

Head office relocation to the South Quarter office building, located in a developing and strategic area in South Jakarta, effective on 3 October 2016.

2017

November

Perseroan masuk dalam daftar 50 Perusahaan Terbaik 2017 versi majalah Forbes Indonesia berdasarkan penilaian kinerja jangka panjang.

Company listed in Forbes Indonesia's 50 Best of the Best Companies 2017, measured by long-term sustainable business results.

Segmen Bisnis Utama

Main Business Segments



Bisnis Obat Resep
Prescription Business



Bisnis Consumer Health
Consumer Health Business



**Bisnis Ekspor
& Jasa Toll Manufacturing**
Export & Toll Manufacturing Business

Fasilitas Produksi

Production Facilities



Citeureup, Bogor
Produk Steril & Padat
Sterile & Solid



Gunung Putri, Bogor
Kapsul Lunak, Cairan, Kosmetik
Soft Capsule, Liquid, Cosmetic

IKHTISAR DVL

DVL HIGHLIGHTS


natur-e


natur-e³⁰⁰


natur-e
ADVANCED

 Darya-Varia
LABORATORIA



natur-e[®]
Beda Usia,
Sama Cantiknya!



Peluncuran Produk Baru

New Products Launch



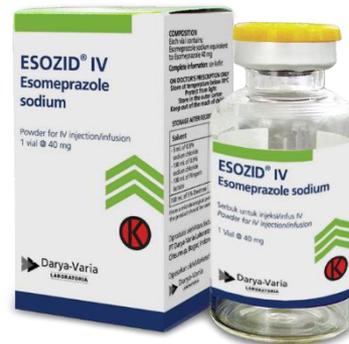
MARCH 2017
DIPITENZ



OCTOBER 2017
PROTEZID



APRIL 2017
IAL SYSTEM



NOVEMBER 2017
ESOZID



Kegiatan Pemasaran

Marketing Activities



Scientific Seminars



Medical Science Centre



PR & On-Ground Activation



Digital Marketing



TINJAUAN BISNIS DVL TAHUN 2017

DVL BUSINESS OVERVIEW
FY 2017



BIKIN HARIMU
TETAP SERU!



Kinerja DVL Tahun 2017

DVL Performance FY 2017

	Penjualan Bersih (<i>Net Sales</i>) (Miliar/<i>Billion</i> Rupiah)	Pertumbuhan (<i>Growth</i>)
Bisnis Obat Resep (<i>Prescription Business</i>)	537	12%
Bisnis Kesehatan Konsumen (<i>Consumer Health Business</i>)	746	14%
Bisnis Ekspor & Jasa Toll Manufacturing (<i>Export & Toll Manufacturing Business</i>)	292	(8%)
Jumlah Penjualan Bersih / <i>Total Net Sales</i>	1.575	8,6%

LAPORAN LABA RUGI

STATEMENT OF PROFIT OR LOSS

Uraian (dalam miliar Rupiah)	2017	2016	% Pertumbuhan % Growth	Description (in billion Rupiah)
Laba Bruto	894	801	12%	<i>Gross Income</i>
Laba Usaha	220	204	8%	<i>Operating Income</i>
Laba Bersih	162	152	7%	<i>Net Income</i>
Marjin Laba Bersih	10%	10%	-	<i>Net Income Margin</i>
Laba bersih per saham (Rupiah penuh)	145	136	7%	<i>Net Income per Share (full rupiah)</i>

LAPORAN POSISI KEUANGAN

STATEMENT OF FINANCIAL POSITION

Uraian (dalam miliar Rupiah)	2017	2016	Increase/ (Decrease)	Description (in billion Rupiah)
Total Aset	1.641	1.531	7%	Total Assets
Aset Lancar	1.176	1.069	10%	Current Assets
Total Liabilitas	525	452	16%	Total Liabilities
Ekuitas	1.116	1.080	3%	Equity

LAPORAN ARUS KAS

STATEMENT OF CASH FLOWS

Uraian (dalam miliar Rupiah)	2017	2016	Increase/ Decrease	Description (in billion Rupiah)
Arus kas dari operasional	231	187	23%	<i>Cash flows from operations</i>
Arus kas untuk aktivitas investasi	(41)	(197)	(79%)	<i>Cash flows used in investing activities</i>
Arus kas untuk aktivitas pendanaan	(112)	(39)	187%	<i>Cash flows used in financing activities</i>

KINERJA DVL KUARTAL 1-2018

DVL PERFORMANCE
1st Q - 2018



**BIKIN HARIMU
TETAP SERU!**



Kinerja Kuartal 1-2018

Q1 2018 Performance

- I. Total Penjualan Bersih DVL sebesar Rp 430 miliar**
- DVL tumbuh sebesar 8%

- I. Total DVL Net Sales at Rp 430 bio*
- *DVL grew by 8%*

- II. Apa yang mendukung kinerja bisnis?**
- **Pertumbuhan Bisnis Obat Resep +20%**
 - **Pertumbuhan Ekspor dan Jasa Toll Manufacturing +22%**

- II. What drove the business?*
- *Prescription Business +20% growth*
 - *Export and Toll Manufacturing +22% growth*

- III. Tantangan bisnis**
- **Menurunnya industri farmasi**
 - **Consumer Health -7%**

- III. Business challenges*
- *Pharma industry in declined*
 - *Consumer Health -7%*

- IV. Keuangan :**
- **Laba Bruto, Laba Usaha & Laba Bersih DVL tetap terjaga**

- IV. Financials :*
- *DVL Gross Income, Operating Income & Net Profit are on track*

- V. Program Sampai Dengan Akhir Tahun yang terencana**

- V. Balance Year Program in place*

Jaga kesehatan
saat musim hujan itu
penting!



BIOGESIC®
Paracetamol 500 mg

PEREDA NYERI KELUARGA

PEREDA NYERI KELUARGA

Paracetamol 500 mg
BIOGESIC®

DVL PUBLIC EXPOSE

SESI TANYA JAWAB

QUESTIONS AND ANSWERS

PT Darya-Varia Laboratoria Tbk

Head office

South Quarter Tower C

18th-19th Floor

Jl. R.A. Kartini Kav. 8

Jakarta 12430

Indonesia

Tel. (62-21) 227 68000

Fax. (62-21) 227 68016

www.darya-varia.com

